
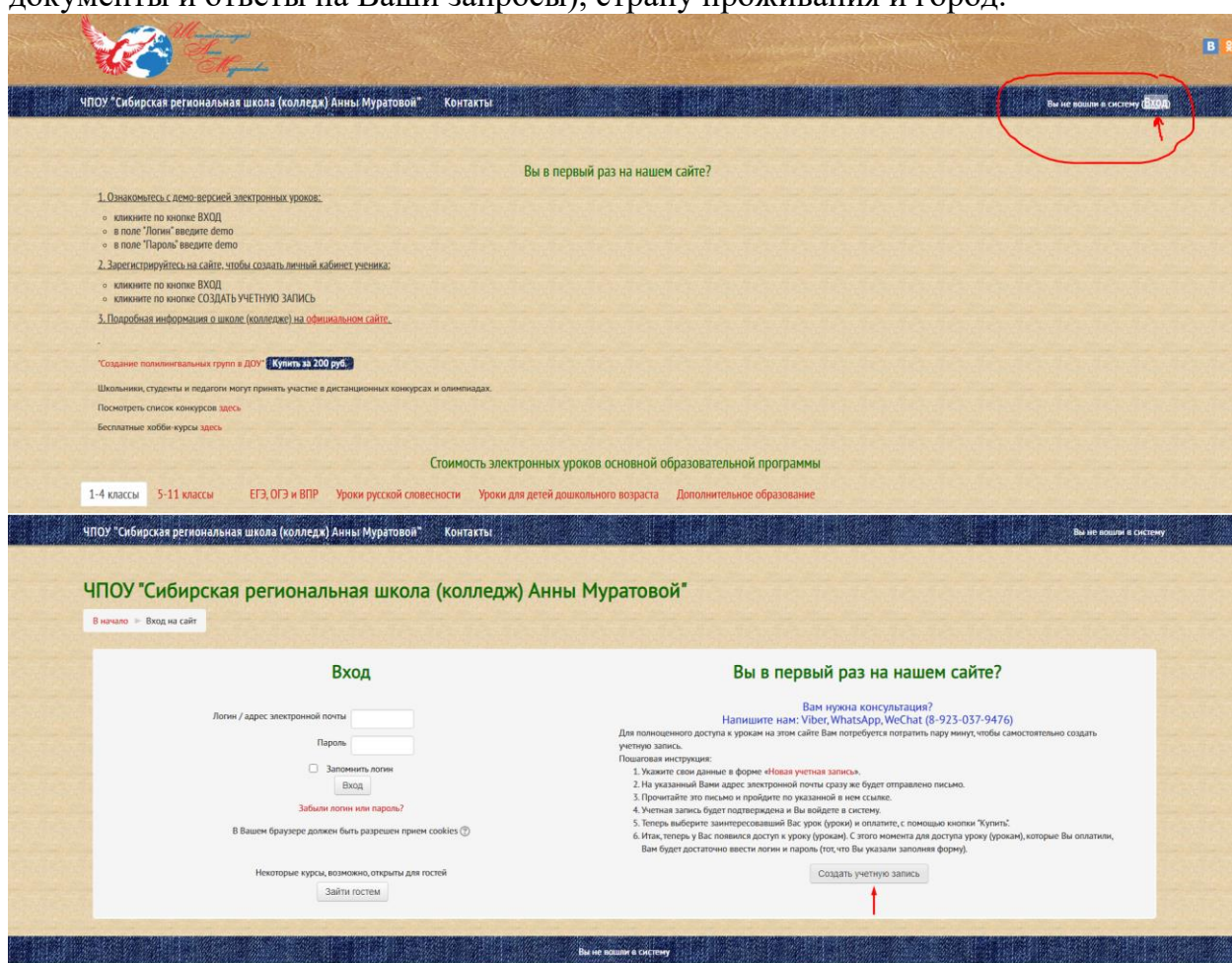


Инструкция по регистрации и оформлению документов

Для того, чтобы прикрепиться к школе, необходимо зарегистрироваться в системе и оформить договор.

Оформление договора:

1. Чтобы оформить договор, Вам необходимо определить вид образовательной услуги (***промежуточная аттестация, изучение уроков или изучение уроков с прохождением аттестации***), согласовать стоимость выбранной услуги с куратором (стоимость зависит от услуги, скидок, акций и льгот).
2. После этого необходимо **зарегистрировать личный кабинет ребенка** в системе дистанционного обучения школы системе <http://school.in-techno.ru/> (нажать кнопку «Вход» в правом верхнем углу  «Создать учетную запись», придумать логин и пароль, написать **имя и фамилию ребенка**, адрес электронной почты (на него будут отправляться все документы и ответы на Ваши запросы), страну проживания и город.



ЧПОУ "Сибирская региональная школа (колледж) Анны Муратовой" Контакты

Вы не вошли в систему **Вход**

Вы в первый раз на нашем сайте?

1. Ознакомьтесь с ленто-версией электронных уроков:

- кликайте по кнопке ВХОД
- в поле "Логин" введите детю
- в поле "Пароль" введите детю

2. Зарегистрируйтесь на сайте, чтобы создать личный кабинет ученика:

- кликайте по кнопке ВХОД
- кликайте по кнопке СОЗДАТЬ УЧЕТНУЮ ЗАПИСЬ

3. Подробная информация о школе (колледже) на [официальном сайте](#).

Создание полилингвальных групп в ДОУ **Купить за 200 руб.**

Школьники, студенты и педагоги могут принять участие в дистанционных конкурсах и олимпиадах.
Посмотреть список конкурсов [здесь](#)
Бесплатные хобби-курсы [здесь](#)

Стоимость электронных уроков основной образовательной программы

1-4 классы 5-11 классы ЕГЭ, ОГЭ и ВПР Уроки русской словесности Уроки для детей дошкольного возраста Дополнительное образование

ЧПОУ "Сибирская региональная школа (колледж) Анны Муратовой" Контакты

Вы не вошли в систему

ЧПОУ "Сибирская региональная школа (колледж) Анны Муратовой"

В начало Выход на сайт

Вход

Логин / адрес электронной почты

Пароль

☐ Запомнить логин

Вход

Забыли логин или пароль?

В Вашем браузере должен быть разрешен прием cookies

Некоторые курсы, возможно, открыты для гостей

Зайти гостем

Вы в первый раз на нашем сайте?

Вам нужна консультация?
Напишите нам: Viber, WhatsApp, WeChat (8-923-037-9476)

Для полноценного доступа к урокам на этом сайте Вам потребуется потратить пару минут, чтобы самостоятельно создать учетную запись.

Пошаговая инструкция:

1. Укажите свои данные в форме: «Новая учетная запись».
2. На указанный Вами адрес электронной почты сразу же будет отправлено письмо.
3. Прочитайте это письмо и перейдите по указанной в нем ссылке.
4. Учетная запись будет подтверждена и Вы войдете в систему.
5. Теперь выберите заинтересовавший Вас урок (уроки) и оплатите, с помощью кнопки "Купить".
6. Итак, теперь у Вас появился доступ к уроку (урокам). С этого момента для доступа уроку (урокам), которые Вы оплатили, Вам будет достаточно ввести логин и пароль (то, что Вы указали заполняя форму).

Создать учетную запись

Вы не вошли в систему

3. Заполнить все поля и нажать кнопку «Создать мой новый аккаунт».

ЧПОУ "Сибирская региональная школа (колледж) Анны Муратовой" Контакты Вы не вошли в систему (Вход)

ЧПОУ "Сибирская региональная школа (колледж) Анны Муратовой"

В начало Вход Новая учетная запись

Новая учетная запись

▼ Выберите имя пользователя и пароль Свернуть все

Логин*

Пароль* ☐ Показать

▼ Заполните информацию о себе

Адрес электронной почты*

Адрес электронной почты (еще раз)*

Имя*

Фамилия*

Город

Страна

Обязательные для заполнения поля в этой форме помечены *.

4. После этого личный кабинет готов. Вы заново вводите логин и пароль и заходите в личный кабинет, чтобы заключить договор (нажав кнопку «Документы»). Для Вас откроется **анкета**, которую необходимо **внимательно изучить** и **заполнить все поля верно**, т.к. эта информация переносится в договор.

Образовательная услуга* (выбираете одну из услуг):

- изучение электронных уроков с прохождением промежуточной аттестации
- изучение электронных уроков
- прохождение промежуточной аттестации

Стоимость образовательной услуги*: вносите сумму согласно приказу стоимости образовательных услуг на учебный год

Программа обучения:*

- начальное общее образование (с 1 по 4 классы)
- основное общее образование (с 5 по 9 классы)
- среднее общее образование (с 10 по 11 классы)

Длительность обучения: *

Вам необходимо выбрать в месяцах срок действия договора (срок прохождения промежуточной аттестации и/или изучения уроков). Минимальный срок – 1 месяц, максимальный – 12 месяцев.

Для выпускных классов (9 и 11), кто сдает ОГЭ/ЕГЭ не в нашей школе, сроки сокращены (9 месяцев)

Программа обучения:* Начальное общее образование

Длительность обучения (в месяцах) 1

Класс:* 3

Экстернат «Два класса за год»

Вид оплаты:* Ежемесячная оплата

Страна проживания Российская Федерация

Адрес проживания - (город обязательно):* г. Томск, пр. Кирова 39-

Например: 634041 г. Томск, пр. Кирова 30-58

Если сдаете **ускоренно** (два класса за один год), Вам необходимо поставить галочку в поле «Экстернат «Два класса за год»» и выбрать наименьший класс. Следующий класс система сформирует в договоре автоматически!

Образовательная услуга* Изучение электронных уроков

Стоимость образовательной услуги*

Например: 35000 (Стоимость указывается ПОЛНАЯ, за год!)

Программа обучения:* Начальное общее образование

Длительность обучения (в месяцах) 1

Класс:* 1

Экстернат «Два класса за год» ☒

Вид оплаты:* Ежемесячная оплата

При выборе услуги Промежуточная аттестация ежемесячная оплата недоступна

Страна проживания Российская Федерация

Обращаем Ваше внимание, при выборе услуги «Промежуточная аттестация» ежемесячная оплата не доступна.

В графе «ПАРТНЕРЫ» обязательно указываете партнера (ФИ или название семейной школы-класса). Вам должны озвучить эту информацию наши партнеры. Если зачисляетесь напрямую к нам, то ставите прочерк или «нет»

В графе «Действующие братья и сестры» указываете действующих братьев и сестер (ФИО и класс), тех, кто зачисляется к нам в школу. Для проверки скидки. Если нет братьев и сестер ставите прочерк или «нет»

Обязательные поля отмечены звездочкой.

Убедительная просьба ВНИМАТЕЛЬНО и ВЕРНО заполнять поля анкеты, т.к. эти данные переносятся в договор и заявление (во избежание повторного формирования договора).

***Если Вы допустили ошибку при заполнении анкеты, сообщите об этом куратору (внести изменения в анкету можно только после того, как куратор добавит в Вашу анкету такую настройку).**

***В поле «Стоимость образовательной услуги» Вы вписываете ПОЛНУЮ, ГОДОВУЮ стоимость, которая идет по приказу или которую согласовали с куратором!!!**

***Если Вам нужна предварительная справка о прикреплении к нашей школе (например, чтобы забрать документы из прежней школы), то, после заполнения анкеты, нужно перейти в раздел «Справки» и скачать «Справка о предварительном зачислении». Данная справка формируется автоматически после заполнения всех полей в анкете.**

5. После заполнения анкеты нужно нажать кнопку «Сохранить» и дождаться одобрения анкеты модераторами.

Как только анкета пройдет проверку и будет одобрена, Вам на электронный адрес (на который зарегистрирован личный кабинет ребенка) будет направлено уведомление и в личном кабинете будут доступны дополнительные разделы для оформления документов

6. Вам нужно будет перейти во вкладку «Документы для скачивания». Скачать сформированные шаблоны договора, заявлений и согласия, подписать их, отсканировать и назвать в соответствии с наименованием документа.
7. Подготовить документы для загрузки: подписанные договор, заявления и согласие, копию свидетельства о рождении ребенка/копию паспорта ребенка, копию паспорта законного представителя, копию документа об оплате, копию выписки с оценками/личного дела (для тех, кто прикрепляется в середине учебного года), копию справок из кружков, секций, подтверждение семейной формы. Для тех, кто сдает у нас ОГЭ и ЕГЭ дополнительно загрузить копию СНИЛС, все оценки за предыдущие классы. Для 10-11

классов дополнительно загрузить копию аттестата об основном общем образовании и оценки за 10 класс. Если зачисляетесь по льготе, загрузить подтверждающий документ.

8. Перейти в раздел «Документы для загрузки» и загрузить каждый документ в соответствующий раздел (внизу страницы).

▼ Загрузить файлы

Выберите тип файла: Скан-копии справок из школ, секций, кружков

Добавьте один или несколько файлов:*

Максимальный размер для новых файлов: 2Гбайт

Скан-копии справок из школ, секций, кружков
Скан-копия договора
Скан-копия документа об оплате
Скан-копия заявления
Скан-копия заявления о выборе родного языка
Скан-копия личного дела или выписки с оценками
Скан-копия свидетельства о рождении ребенка/ паспорта ребенка
Согласие на обработку персональных данных

Для загрузки файлов перетащите их сюда.

Загрузить

Обязательные для заполнения поля в этой форме помечены *.

▼ Загрузить файлы

Выберите тип файла: Скан-копии справок из школ, секций, кружков

Добавьте один или несколько файлов:*

Максимальный размер для новых файлов: 2Гбайт

Для загрузки файлов перетащите их сюда.

Загрузить

Обязательные для заполнения поля в этой форме помечены *.

▼ Загрузить файлы

Выберите тип файла: Скан-копия договора

Добавьте один или несколько файлов:*

Максимальный размер для новых файлов: 2Гбайт

Договор. Аттестация.000 4 Договор. Аттестация.000 6

Загрузить

Обязательные для заполнения поля в этой форме помечены *.

- *Обязательные поля отмечены звездочкой. Система не пропустит Вашу заявку, если не все, обязательные к заполнению поля, будут заполнены.
- *В одно поле можно загружать несколько документов одного вида.
- *Каждый документ должен быть назван в соответствии с наименованием документа и загружен в соответствующий раздел.
- *В течение учебного года Вы можете догружать документы, например, справки из кружков или документ об оплате.
- *В каждом поле Вы увидите загруженные Вами документы.

9. После того, как Вы зарегистрируете личный кабинет, произведете оплату, подпишите и загрузите все документы, в течение суток открывается доступ к материалам.
10. Уведомление об открытии доступа будет направлено на тот электронный адрес, на который зарегистрирован личный кабинет ребенка
 - ***Все документы необходимо загружать в один день в течение 5 дней с момента формирования договора! Если Вы загрузили документы в разные дни, необходимо связаться с кураторами для проверки личного кабинета**

КАК НАЙТИ ТЕСТЫ И/ИЛИ УРОКИ:

Чтобы начать сдавать тесты или изучать уроки, нужно зайти в личный кабинет на главную страницу и под вкладкой «Мои уроки» у вас откроется вкладка Вашего класса, нажав на нее, развернутся предметы и тесты и/или уроки.



ЧПОУ "Сибирская региональная школа (колледж) Анны Муратовой"

Контакты

Стоимость электронных уроков основной образовательной программы

Мои уроки

Купить уроки

Электронная библиотека

Журнал

Документы

Перечень учебников

Основные

Дополнительные

9-й класс



ЧПОУ "Сибирская региональная школа (колледж) Анны Муратовой"

Контакты

Стоимость электронных уроков основной образовательной программы

Мои уроки

Купить уроки

Электронная библиотека

Журнал

Документы

Перечень учебников

Основные

Дополнительные

9-й класс

История

Алгебра

Английский язык

Биология



Школа (колледж) Анны Муратовой

ЧПОУ "Сибирская региональная школа (колледж) Анны Муратовой" [Контакты](#)

Стоимость электронных уроков основной образовательной программы

[Мои уроки](#) [Купить уроки](#) [Электронная библиотека](#) [Журнал](#) [Документы](#) [Перечень учебников](#)

[Основные](#) [Дополнительные](#)

9-й класс

История

1-я четверть

[Итоговый тест по материалам первой четверти №1](#)
[Итоговый тест по материалам первой четверти №2](#)
[Итоговый тест по материалам первой четверти №3](#)
[Итоговый тест по материалам первой четверти №4](#)

Результат теста: 5

2-я четверть

[Тест по материалам второй четверти №1](#)
[Тест по материалам второй четверти №2](#)
[Тест по материалам второй четверти №3](#)
[Тест по материалам второй четверти №4](#)

Результат теста: 5

3-я четверть

[Тест по материалам 3 четверти №1](#)
[Тест по материалам 3 четверти №2](#)
[Тест по материалам 3 четверти №3](#)



Школа (колледж) Анны Муратовой

ЧПОУ "Сибирская региональная школа (колледж) Анны Муратовой" [Контакты](#)

История (история России, всеобщая история) 9 класс

[В начало](#) [История \(история России, всеобщая история\) 9 класс](#) [Новейшая история. Первая половина XX века. \(16 ч.\)](#) [Итоговый тест по материалам первой четверти №2](#)

Итоговый тест по материалам первой четверти №2

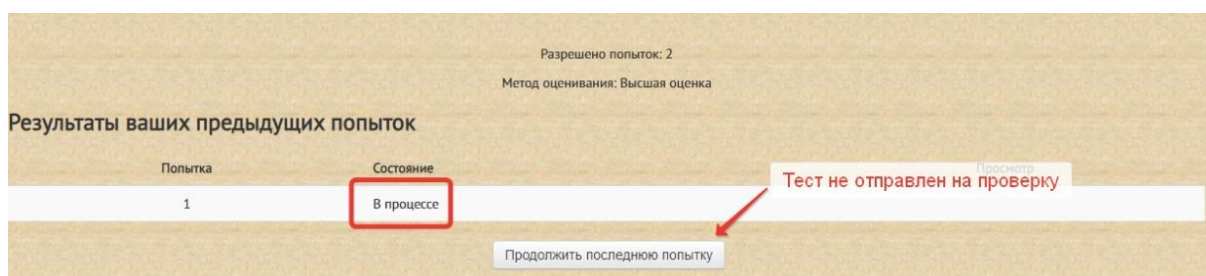
Для выполнения теста доступно 2 попытки.

Разрешено попыток: 2

Метод оценивания: Высшая оценка

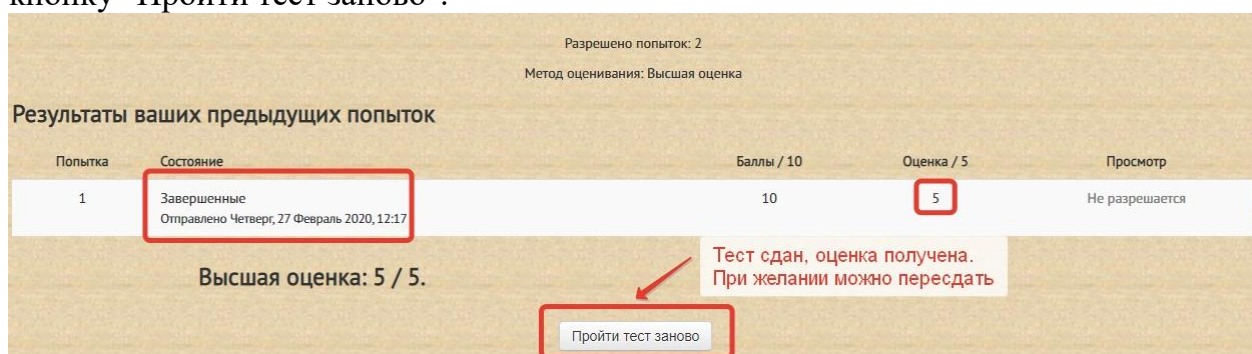
[Начать тестирование](#)

***Вы можете ознакомиться заранее с вопросами теста: зайти в любой тест, нажать кнопку «Начать тестирование», ознакомиться с вопросами, выйти из теста (только не нажимайте кнопку «Завершить тестирование», иначе система засчитает за попытку). Обращаем Ваше внимание, в следующий раз, когда Вы войдете в тест, который уже просматривали, система напишет «Продолжить последнюю попытку» - это означает, что система возвращает Вас в тот раз, когда Вы последний раз посещали данный тест (попытки у Вас сохранены)**



Это не попытка сдачи, а попытка входа в тест.

Когда тест сдан, получена оценка, изменено состояние теста на "Завершённые", для прохождения второй попытки (пересдачи, например, на другую оценку) вы увидите кнопку "Пройти тест заново".



Если Вы обнаружили ошибку или у вас появился вопрос по тестированию – сообщите, пожалуйста, кураторам школы (класс, предмет, четверть, номер теста и сам вопрос). Они примут запрос и проверят систему.

ВАЖНАЯ ИНФОРМАЦИЯ!

***Для иностранных граждан:** необходимо перевести документы на русский язык (свидетельство о рождении/удостоверение личности ребенка и законного представителя, личное дело), а также нотариально заверить их.

***Если Вы прикрепляетесь к школе через партнеров** (через группы WhatsApp, Viber и др), то регистрацию проходите по ссылке, которую направляли Вам наши партнеры или вписываете их в анкете в поле «Партнеры»!

***Если детей несколько,** то на каждого ребенка необходим свой личный кабинет. Каждый личный кабинет регистрируется на разные электронные почты!

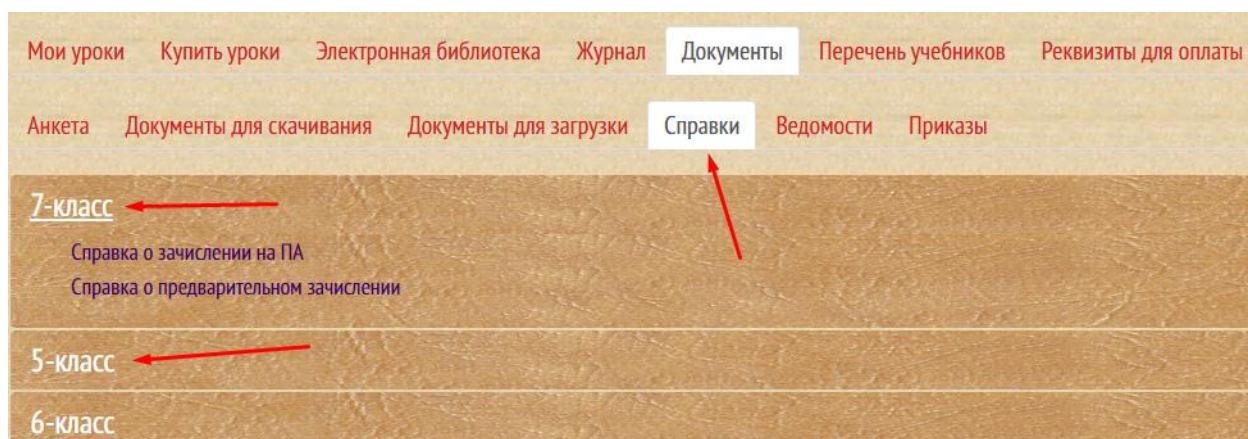
*** Оплачивать по реквизитам,** которые указаны в личном кабинете в разделе «Реквизиты для оплаты» и в договоре (на последней странице) на расчетный счет школы. Можно в любом мобильном банке. Также куратор может сформировать для Вас ссылку на оплату через Яндекс.кассы (заранее необходимо предупредить куратора, если необходима ссылка)

Дублируем реквизиты:

Частное профессиональное образовательное учреждение «Сибирская региональная школа (колледж) Анны Муратовой»
ОГРН 1165543090723, ИНН 5503169108,
КПП 550301001,
р/с 40703810823210000018
БИК 045004774
к/с 301018106000000000774
Филиал «Новосибирский»,
АО «Альфа-Банк», юридический адрес:
644099, Омская обл, Омск г, Фрунзе ул, дом № 72/1 помещение 5П

*Все документы должны быть заполнены, подписаны от руки и сохранены в хорошем качестве

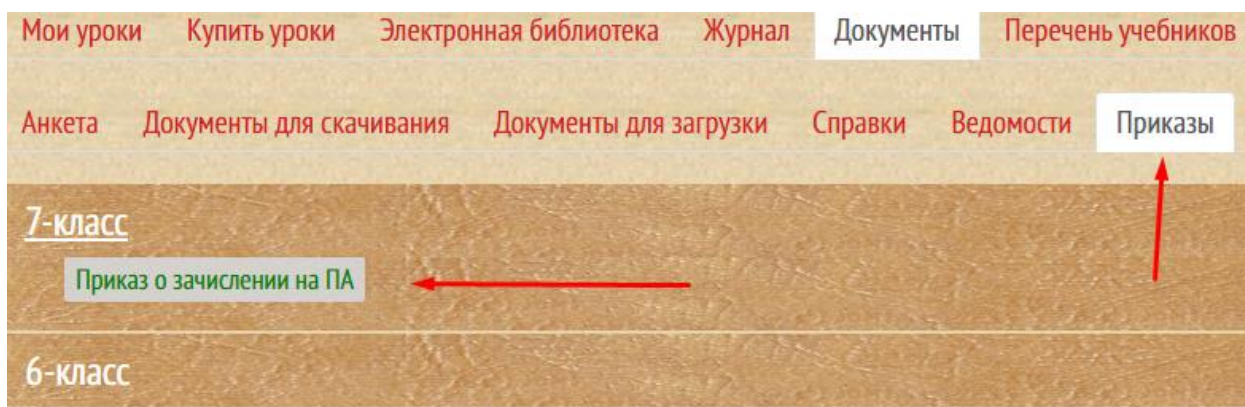
*Справка о зачислении доступна в разделе «Документы», подраздел «Справки» - «Справка о зачислении на ПА»



*Ведомости текущих и итоговых оценок доступны в личном кабинете в разделе «Документы», подраздел «Ведомости»



*Приказы о зачислении/отчислении доступны в личном кабинете в разделе «Документы», подраздел «Приказы»



*Оригинал документов (личное дело) отправлять в адрес организации: 644099, г.Омск, ул.Фрунзе, д.72/1 (получатель: ЧПОУ «Сибирская региональная школа (колледж) Анны Муратовой»). Письма отправлять обязательно заказными, чтобы отслеживать путь на почте РФ

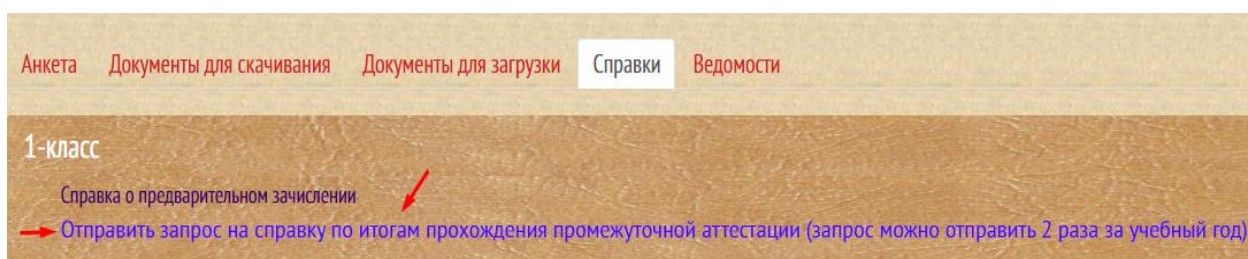
* Для получения итоговых документов необходимо, чтобы была полностью оплачена сумма по договору и загружены в личный кабинет все обязательные документы (подписанный договор (3стр), заявление, согласие на ОПД, копия свидетельства о рождении ребенка, чеки об оплате, подтверждение семейной формы образования; справки с кружков и оценки (для тех, кто зачислился в середине учебного года или делает перезачет оценок)!!!!!!

Если тестирование завершено раньше установленных в договоре сроков, не ждите окончание действия срока договора, а отправьте запрос на итоговые документы. Документы подготавливаются в течение 7-14 рабочих дней. Итоговые справки за действующий учебный год мы выдаем до середины августа.

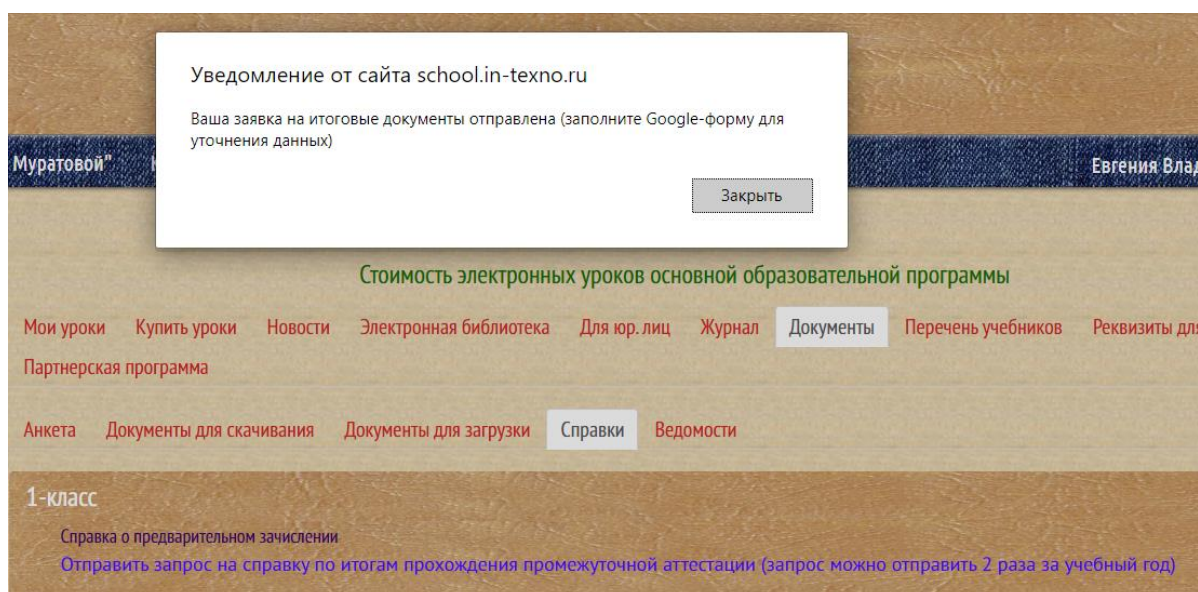
Обращаем Ваше внимание, что срок подготовки итоговых документов и отправка оригиналов в мае/июне и августе/сентябре может быть увеличен до 30 календарных дней в связи с большим объемом запросов.

Наш сервис по запросам на итоговые документы изменился.

В личном кабинете в разделе «Документы» - «Справки» необходимо нажать на ссылку: «Отправить запрос на справку по итогам прохождения промежуточной аттестации»



После нажатия на данную опцию всплывет окошко



После нажатия на запрос у Вас откроется Google-форма для заполнения данных по запрашиваемым документам. **Гугл-форму обязательно нужно заполнить тем, кому необходим оригинал документов**, чтобы наши специалисты знали какие документы Вам необходимы и на какой адрес их отправлять!!!!

Запрос на документы об аттестации

The image shows a Google Form titled "Запрос на документы об аттестации". At the top is a green header with icons of speech bubbles and documents. Below the title, there is a note: "Чтобы сохранить изменения, войдите в аккаунт Google. Подробнее...". Below this is a red asterisk and the word "Обязательно". The form has a text input field labeled "ФИО ребенка (полностью) *". Below that is a text input field labeled "Мой ответ".

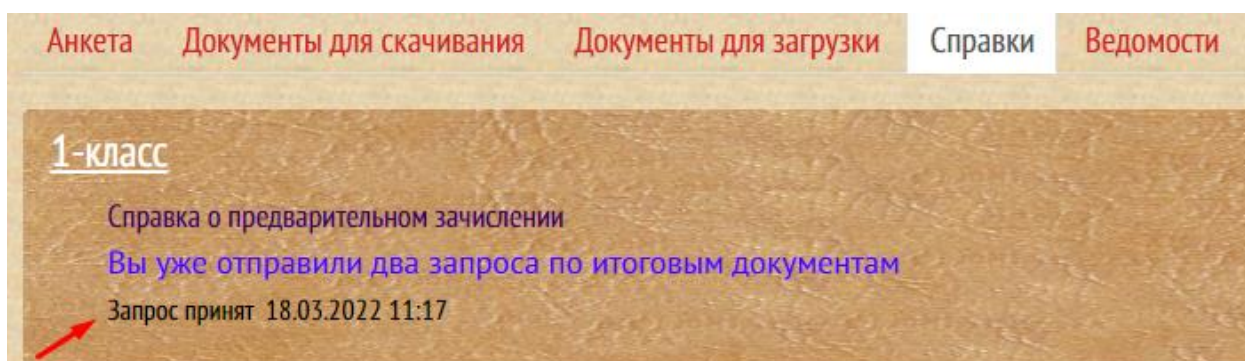
Если форма не открылась, перейти можно тут

https://docs.google.com/forms/d/e/1FAIpQLSfEdHXsPRqLj7iNBiU4XPpQ6KPW7_7ydQ0rm mLYtSU6Ph2UXw/viewform?usp=sf_link

После отправки запроса у Вас появится надпись, что запрос принят к рассмотрению.

Все справки направляются на электронный адрес, который указан в заявке (если гугл-форму не заполняли, то на тот адрес, на который зарегистрирован личный кабинет ребенка)

Оригиналы документов отправляются 2 раза в месяц по почте РФ, заказным письмом. Трек-номера для отслеживания отправок направляются по контактам, указанным в заявке в течение 3-х рабочих дней с момента отправки оригиналов.



Если ссылка на запрос не будет работать/не откроется форма, сразу свяжитесь с кураторами школы!

*По вопросам учебного плана, учебников – пишите кураторам школы

Электронный образовательный ресурс школы, где необходимо зарегистрировать личный кабинет ребенка: <http://school.in-texno.ru>

Официальный сайт школы: <http://anna-muratova-school.ru/>

Документы школы <http://anna-muratova-school.ru/inform/dokumenty-shkola/>

По всем вопросам обращаться по телефонам:

Кураторы:

- 8-923-037-9476 (Ксения Сергеевна) Viber, WhatsApp, Telegram
- 8-983-524-4924 (Евгения Владимировна) WhatsApp, Telegram
- 8-923-692-7576 (Виктория Николаевна) Viber, WhatsApp, Telegram
- 8 (3812) 21-00-64

E-mail: school_anna_muratova@mail.ru

«Горячая» линия: 8 -495-118-4045

Отдел по работе с документами:

- 8-913-633-70-33 (Светлана Владимировна) Viber, WhatsApp, Telegram
- 8-913-613-09-08 (Виктория Николаевна) Viber, WhatsApp, Telegram
- 8 (3812) 21-00-64

E-mail: document-schoolam@mail.ru

**Время работы школы с ПН по ПТ с 10.00 – 18.00 по Омскому времени
(+3 часа МСК)**

**Спасибо, что выбрали нашу школу! Желаем успешного обучения и сдачи
промежуточной аттестации!**